Sektoreari buruzko informazioa

Jarduera ekonomikoa, aztertzeko asmoz, banatu deneko 26 lanbide-arloetako bat da. 2018an, Euskal Autonomi Erkidegorako zenbatetsitako **Barne Produktu Gordina** 76.808.704 mila €-koa da, eta Eraikuntza eta Obra Zibila arloarekin zerikusia duten jardueren zenbatetsitako BPGa 5.161.389 mila €-koa, hau da, guztizkoaren %6,72.

Lanbide-arlo honetan, jarraian adierazten diren **(JESN) Jarduera Ekonomikoen Sailkapen Nazionaleko** epigrafeetan erregistratutako enpresak edo erakundeak aztertzen dira:

JARDUERA EKONOMIKOEN SAILKAPEN NAZIONALA (JESN)	
41	Eraikinen eraikuntza
42	Ingeniaritza zibila
43	Eraikuntza espezializatuko jarduerak
71	Arkitektura eta ingeniaritzako zerbitzu teknikoak; saiakerak eta azterketa teknikoak

Hona hemen epigrafe horietako bakoitzeko **establezimendu kopurua** EAEn :

JARDUERAK (JESN)		ESTABLEZIMENDU KOP.
41	Eraikinen eraikuntza	3.405
42	Ingeniaritza zibila	314
43	Eraikuntza espezializatuko jarduerak	10.751
71	Arkitektura eta ingeniaritzako zerbitzu teknikoak; saiakerak eta azterketa teknikoak	5.534
	GUZTIRA	**20.004**

Iturria: EUSTAT 2018

Hortaz, jarduera-adarren osotasunean dauden 174.771 enpresa-establezimenduetatik, guztira 20.004 Eraikuntza eta Obra Zibila arloarekin lotutako enpresa-jardueretan aritzen dira, hau da, Euskal Autonomia Erkidegoko establezimenduen %11,4.

Sektoreari buruzko informazioa

Establezimenduen tamainari dagokionez, ikusten da 2018an % 96,3k 10 langile baino gutxiago dituela, % 3,3k 10 eta 50 langile artean eta, azkenik, % 0,4k soilik ditu 50 langile baino gehiago

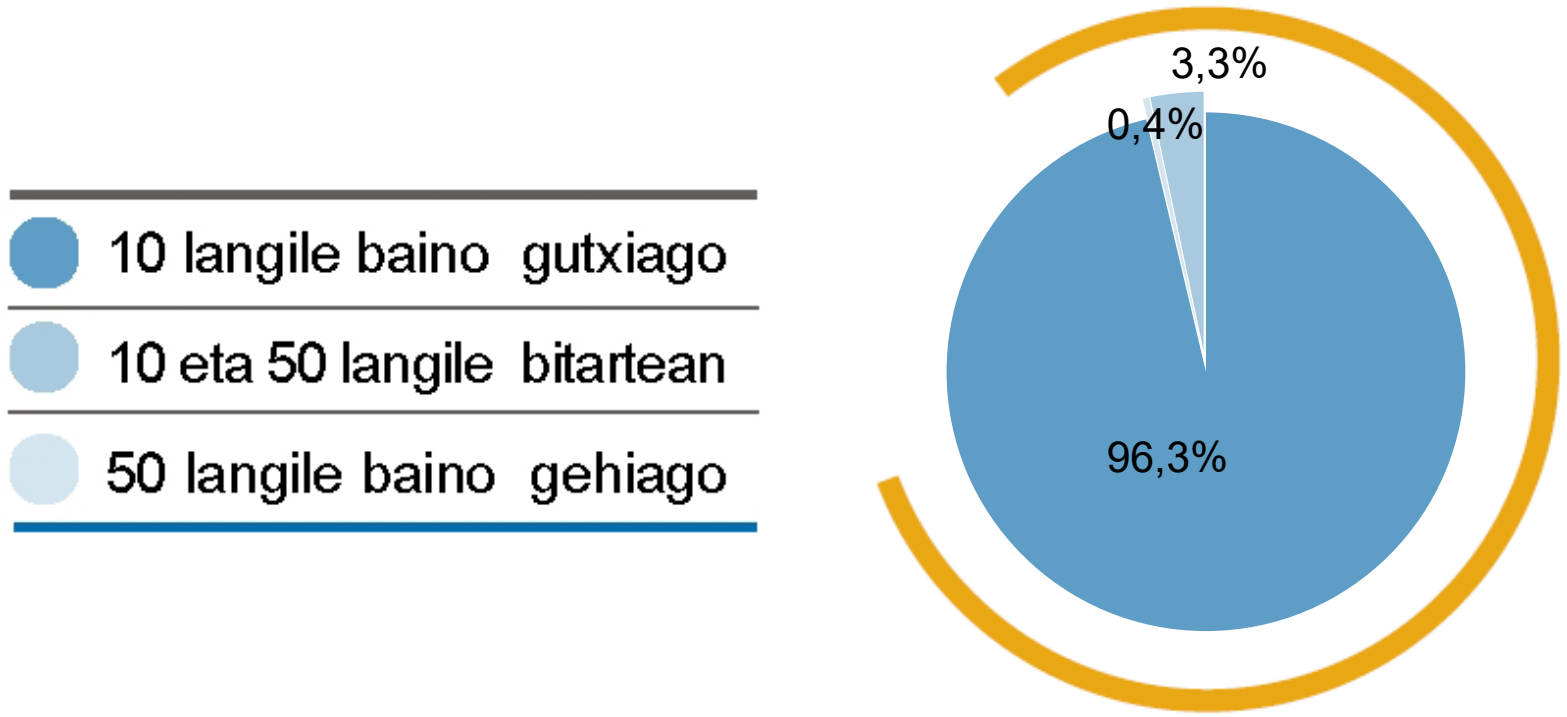

Gehienek pertsona fisikoaren eta sozietate mugatuaren **forma juridikoa** hartzen dute: % 65,3 eta 25,8, hurrenez hurren. Beste sozietate eta elkarte batzuek % 6,6 biltzen dute (horien artean, sozietate kooperatiboek). % 2,2k sozietate anonimoen forma hartzen du

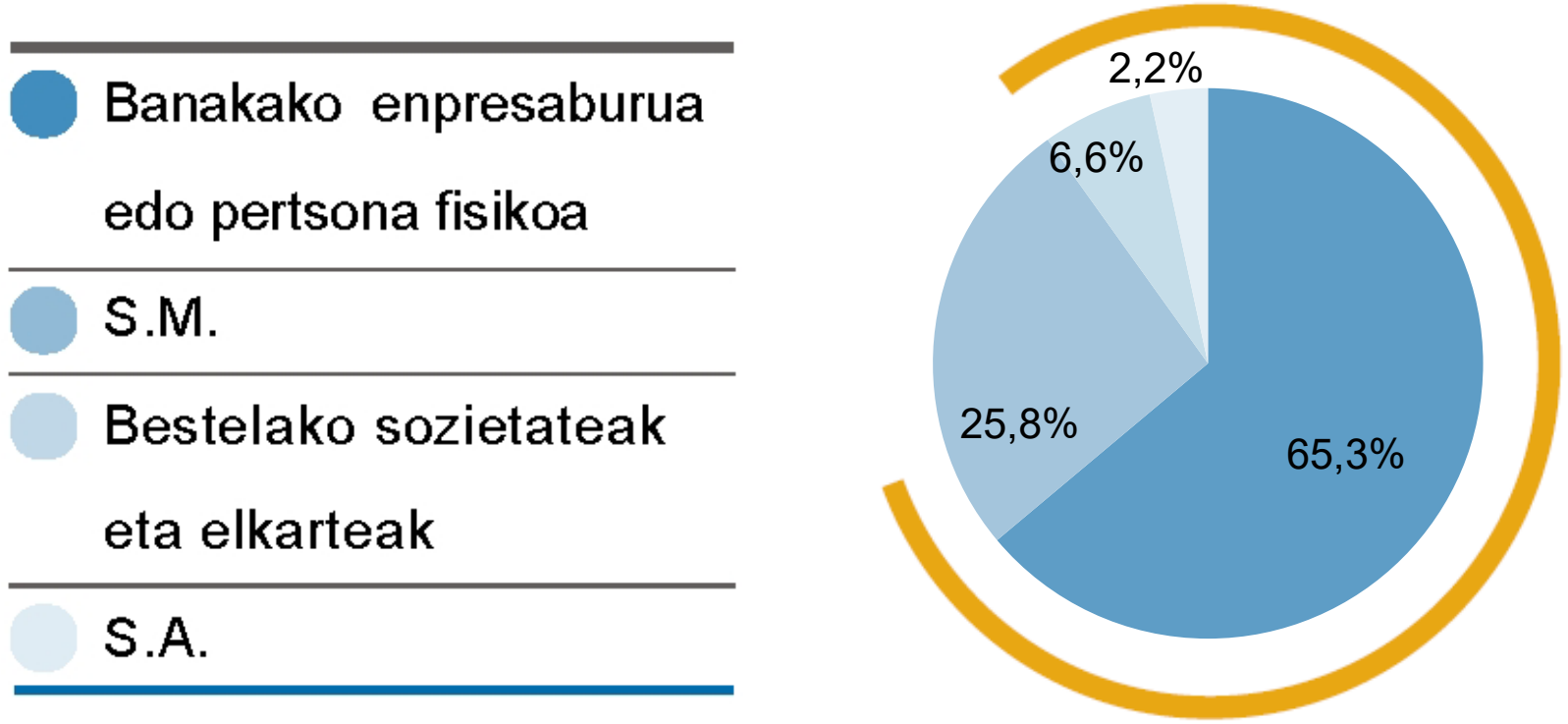

Sektoreari buruzko informazioa

Sektoreari buruzko informazioa

Giza baliabideei dagokienez, 2018. urtean, Euskal Autonomia Erkidegoan, jarduera honek 5,4 inguru hartzen du guztizko enpleguaren gainean; eta, 2015-2018 aldian, biztanleria okupatuaren urte arteko batez besteko % 1,63ko igoera antzematen da.

Ondorengo taulan, **adinaren eta sexuaren arabera** 2018an kontratuak nola banatu diren ikusten da.

	JESN 41		JESN 42		JESN 43		JESN 71	
ADIN TARTEA	**Gizona**	**Emakumea**	**Gizona**	**Emakumea**	**Gizona**	**Emakumea**	**Gizona**	**Emakumea**
< 25	473	54	38	11	1.416	87	202	74
25-44	4.655	443	407	26	8.991	473	830	553
> 44	4.357	193	384	14	6.295	235	293	132
GUZTIRA	**9.485**	**690**	**829**	**51**	**16.702**	**795**	**1.325**	**759**

Iturria: Geuk prestatua, INEMek emandako datuetan oinarrituta

Sektoreari buruzko informazioa

Azkenik, **lurralde-banaketari dagokionez**:

ÁLAVA-ARABA		ESTABLEZIMENDU KOP.
41	Eraikinen eraikuntza	408
42	Ingeniaritza zibila	63
43	Eraikuntza espezializatuko jarduerak	1.344
71	Arkitektura eta ingeniaritzako zerbitzu teknikoak; saiakerak eta azterketa teknikoak	782
	GUZTIRA	**2.597**

GIPUZKOA		ESTABLEZIMENDU KOP.
41	Eraikinen eraikuntza	1.668
42	Ingeniaritza zibila	85
43	Eraikuntza espezializatuko jarduerak	3.053
71	Arkitektura eta ingeniaritzako zerbitzu teknikoak; saiakerak eta azterketa teknikoak	1.922
	GUZTIRA	**6.728**

Sektoreari buruzko informazioa

BIZKAIA		ESTABLEZIMENDU KOP.
41	Eraikinen eraikuntza	1.329
42	Ingeniaritza zibila	166
43	Eraikuntza espezializatuko jarduerak	6.354
71	Arkitektura eta ingeniaritzako zerbitzu teknikoak; saiakerak eta azterketa teknikoak	2.830
	GUZTIRA	**10.679**
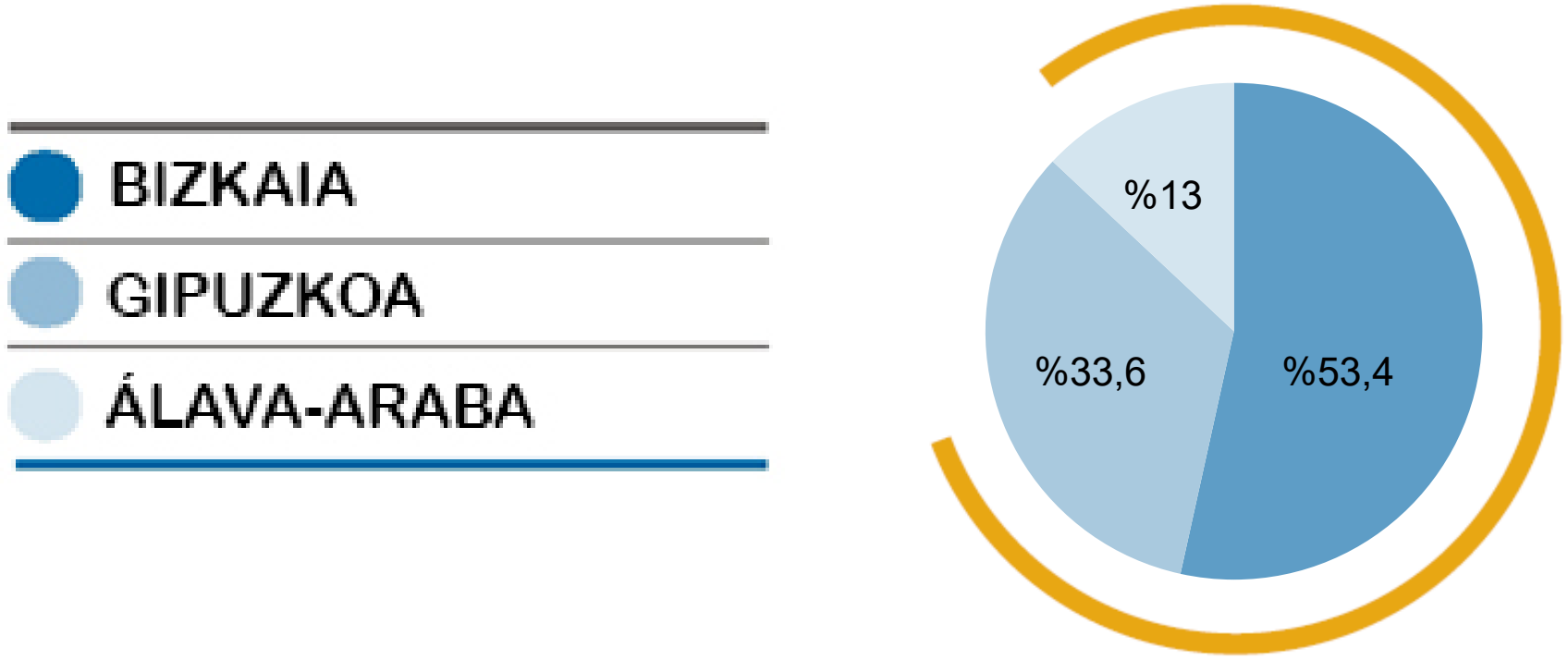
Geuk prestatua, EUSTATen datuetan oinarrituta